

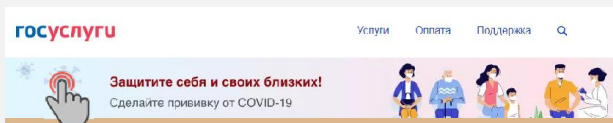
## Вход на портал ГОСУСЛУГИ



### ЧЕРЕЗ КОМПЬЮТЕР

#### По ссылке [GOSUSLUGI.RU](https://gosuslugi.ru)

На главной странице ссылка на вакцинацию в виде баннера

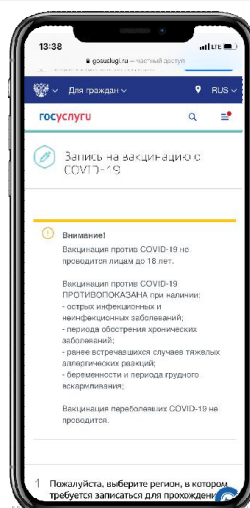
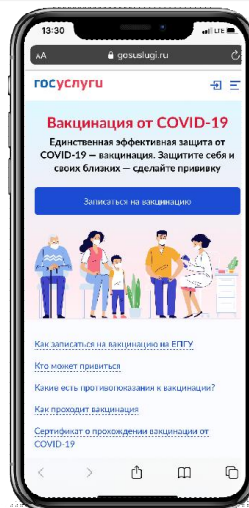


На портале необходимо войти в личный кабинет, используя свои логин и пароль, в случае отсутствия учетной записи - предварительно зарегистрироваться.



### ЧЕРЕЗ МОБИЛЬНОЕ УСТРОЙСТВО

#### По ссылке [GOSUSLUGI.RU](https://gosuslugi.ru) или по QR-коду



## ИНФОРМАЦИЯ ОБ УСЛУГЕ



### ОЗНАКОМЬТЕСЬ С ИНФОРМАЦИЕЙ ОБ УСЛУГЕ:

- Кто может привиться
- Какие есть противопоказания к вакцинации?
- Как проходит вакцинация
- Сертификат о прохождении вакцинации от COVID-19

## ПОЛУЧЕНИЕ УСЛУГИ

1

Выберите регион, в котором требуется записаться для прохождения вакцинации

2

Укажите кого необходимо записать на прием (себя или другого человека), заполните персональные данные

3

Выберите медицинскую организацию для записи, дату и время посещения, подтвердить запись

## МОБИЛЬНОЕ ПРИЛОЖЕНИЕ ГОСУСЛУГИ

Выберите услугу «Запись на вакцинацию от COVID-19». В карточке услуги выберите пункт вакцинации, удобные дату и время. Подтвердите запись. Если возможность выбора времени отсутствует, запишитесь в лист ожидания. Сотрудники медицинской организации свяжутся с вами по телефону для согласования удобных для прохождения вакцинации даты и времени.

### РЕГИСТРАЦИЯ НА ПОРТАЛЕ ГОСУСЛУГИ (СОЗДАНИЕ УЧЕТНОЙ ЗАПИСИ)

#### Шаг 1. Регистрация Упрощенной учетной записи



Укажите фамилию,  
имя, мобильный  
телефон или e-mail

После клика на кнопку регистрации вы получите СМС с кодом подтверждения регистрации

#### Шаг 2. Подтверждение личных данных — создание Стандартной учетной записи



Укажите СНИЛС и  
данные паспорта

Данные проходят проверку в ФМС РФ и Пенсионном фонде РФ. На ваш электронный адрес будет направлено уведомление о результатах проверки. Это может занять от нескольких часов до нескольких дней.

#### Шаг 3. Подтверждение личности — создание Подтвержденной учетной записи



1. Онлайн через **Сбербанк Онлайн** веб-версии и **Тинькофф**, а также интернет- и мобильный банк **Почта Банк Онлайн**, **ВТБ** (при условии, что вы являетесь клиентом одного из банков);
2. лично, обратившись с документом, удостоверяющим личность, и СНИЛС в удобный Центр обслуживания, МФЦ;
3. почтой, заказав получение кода подтверждения личности Почтой России из профиля; через Усиленную квалифицированную электронную подпись

### ПРЕИМУЩЕСТВА ПОРТАЛА ГОСУСЛУГИ



Круглосуточная  
доступность



Получение справочной  
информации в «Один  
клик»



Оплата через  
интернет



Возможность  
отслеживать статус  
заявлений онлайн



Госуслуги  
напомнят вам о  
важных событиях



Есть приложение  
для смартфона

### ПОПУЛЯРНОЕ НА ПОРТАЛЕ



Справка об  
отсутствии  
судимости



Получение права  
на управление ТС



Выдача или замена  
паспорта гражданина  
РФ



Запись в  
детский сад



Автомобильные и  
дорожные  
штрафы



Регистрация по месту  
жительства или пребывания



QR-код  
ГОСУСЛУГИ  
Google play

ИСПОЛЬЗОВАНИЕ:

- Возьмите смартфон,
- Включите камеру
- Наведите объектив камеры на QR код



QR-код  
ГОСУСЛУГИ  
App store